

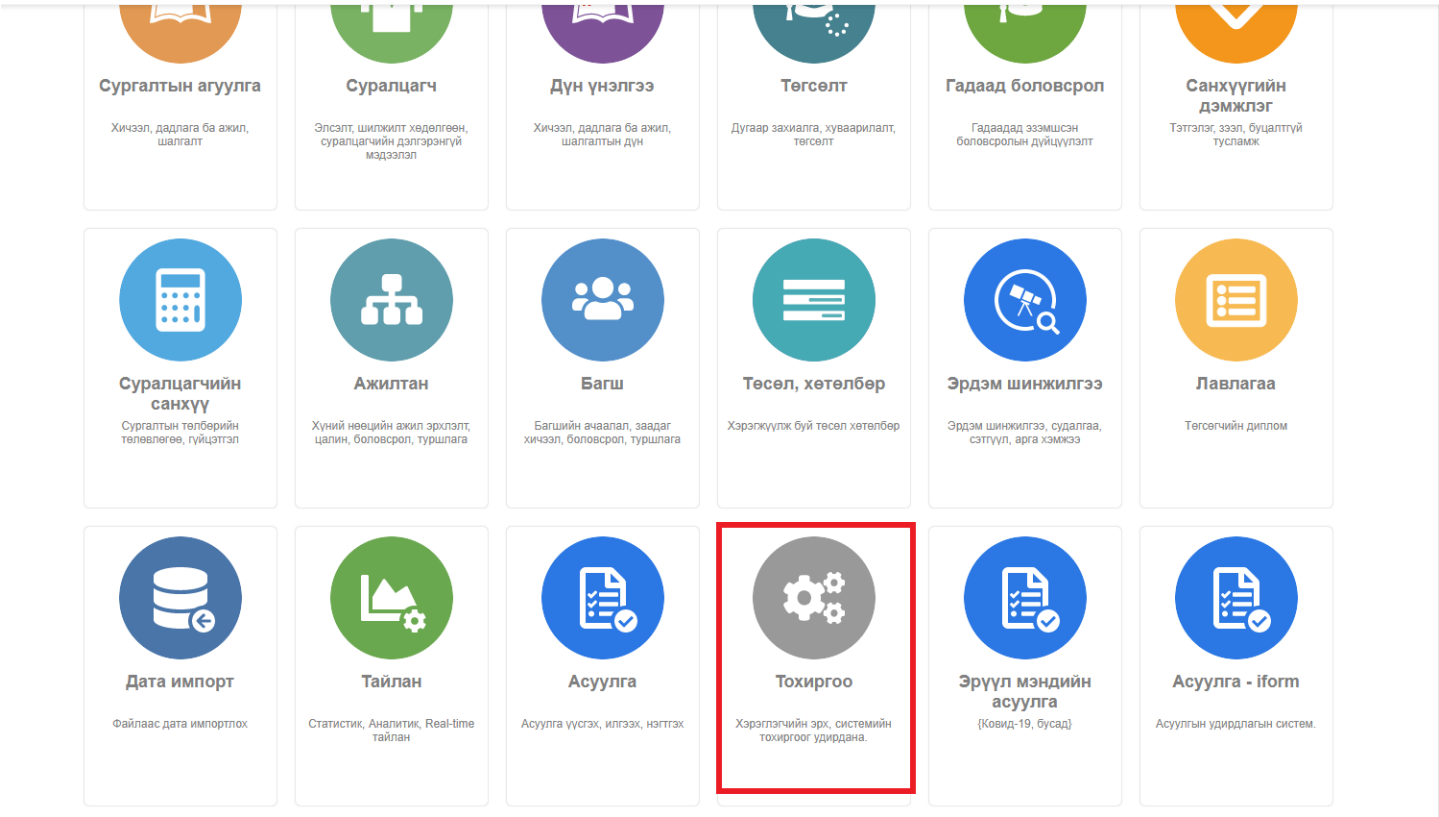
22.2.3.1. Эх сурвалж бүртгэх

Эх сурвалж бүртгэх үйлдлийг дараах дарааллаар хийнэ. **Үүнд:**

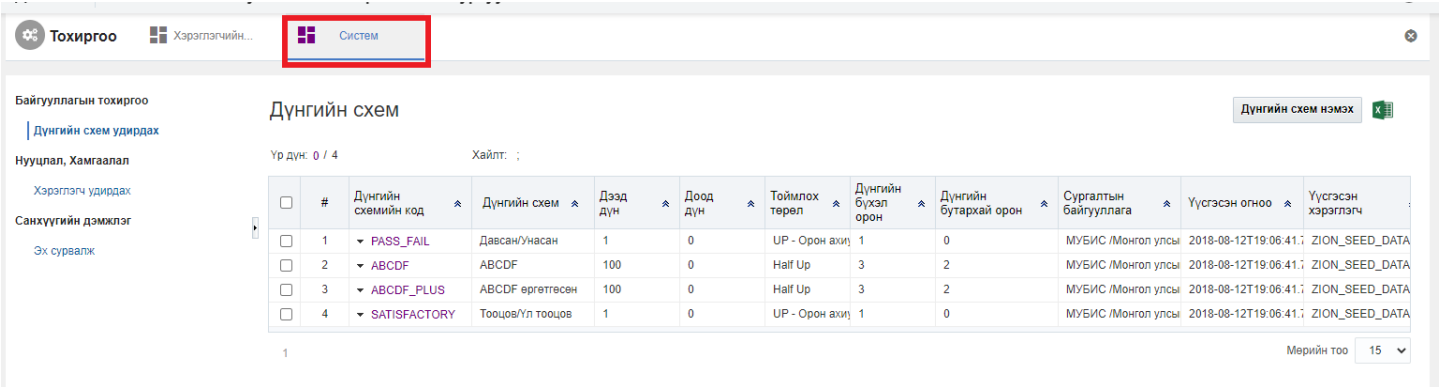
- 1. **Тохиргоо** ерөнхий цэсийг сонгоно.
- 2. Тохиргоо дэд хэсгээс **системийг** сонгоно.
- 3. Системийн тохиргооны жагсаалтаас **эх сурвалжийг** сонгоно.
- 4. Эх сурвалж цонхны баруун дээд буланд байрлах **эх сурвалж бүртгэл** товч дарна.
- 5. Эх сурвалж цонхны мэдээллийг оруулаад **хадгалах** дарна.

Эх сурвалж бүртгэх үйлдлийг дэлгэрэнгүй тайлбар:

- 1. **Тохиргоо** ерөнхий цэсийг сонгоно.



- 2. Тохиргоо дэд хэсгээс **системийг** сонгоно.



- 3. Системийн тохиргооны жагсаалтаас **эх сурвалжийг** сонгоно.

Тохиргоо

Хэрэглэгчийн...

Систем

Байгууллагын тохиргоо

Дүнгийн схем удирдах

Нууцлал, Хамгаалал

Хэрэглэгч удирдах

Санхүүгийн дэмжлэг

Эх сурвалж

Эх сурвалж тохиргоо

+ Эх сурвалж бүртгэл

Үйлдэл

Хайлт

Эх сурвалжийн төрөл

Код

Нэр

Тайлбар

Хайх

Цэвэрлэх

Эх сурвалжийн төрөл	Код	Нэр	Тайлбар	Улс
Сургалтын байгууллага	42219	МУБИС /Монго...	МУБИС /Монгол улсын боловсролын их сургууль/	Монгол

4. Эх сурвалж цонхны баруун дээд буланд байрлах **эх сурвалж бүртгэл** товч дарна.

Тохиргоо

Хэрэглэгчийн...

Систем

Байгууллагын тохиргоо

Дүнгийн схем удирдах

Нууцлал, Хамгаалал

Хэрэглэгч удирдах

Санхүүгийн дэмжлэг

Эх сурвалж

Эх сурвалж тохиргоо

+ Эх сурвалж бүртгэл

Үйлдэл

Хайлт

Эх сурвалжийн төрөл

Код

Нэр

Тайлбар

Хайх

Цэвэрлэх

Эх сурвалжийн төрөл	Код	Нэр	Тайлбар	Улс
Сургалтын байгууллага	42219	МУБИС /Монго...	МУБИС /Монгол улсын боловсролын их сургууль/	Монгол

5. Эх сурвалж цонхны мэдээллийг оруулаад **хадгалах** дарна.

Эх сурвалж

Хадгалах

Хаах

* Эх сурвалжийн төрөл

* Код

* Нэр

Тайлбар

* Улс

Хөтөлбөр

Нэмэх

Устгах

Код	Нэр	Тайлбар	Санхүүгийн дэмжлэгийн төрөл	Мөнгөн тэмдэгт	Зээлийн хүү	Зээлийн хүүгийн хугацаа	Барьцаалбартай эсэх
No data to display.							

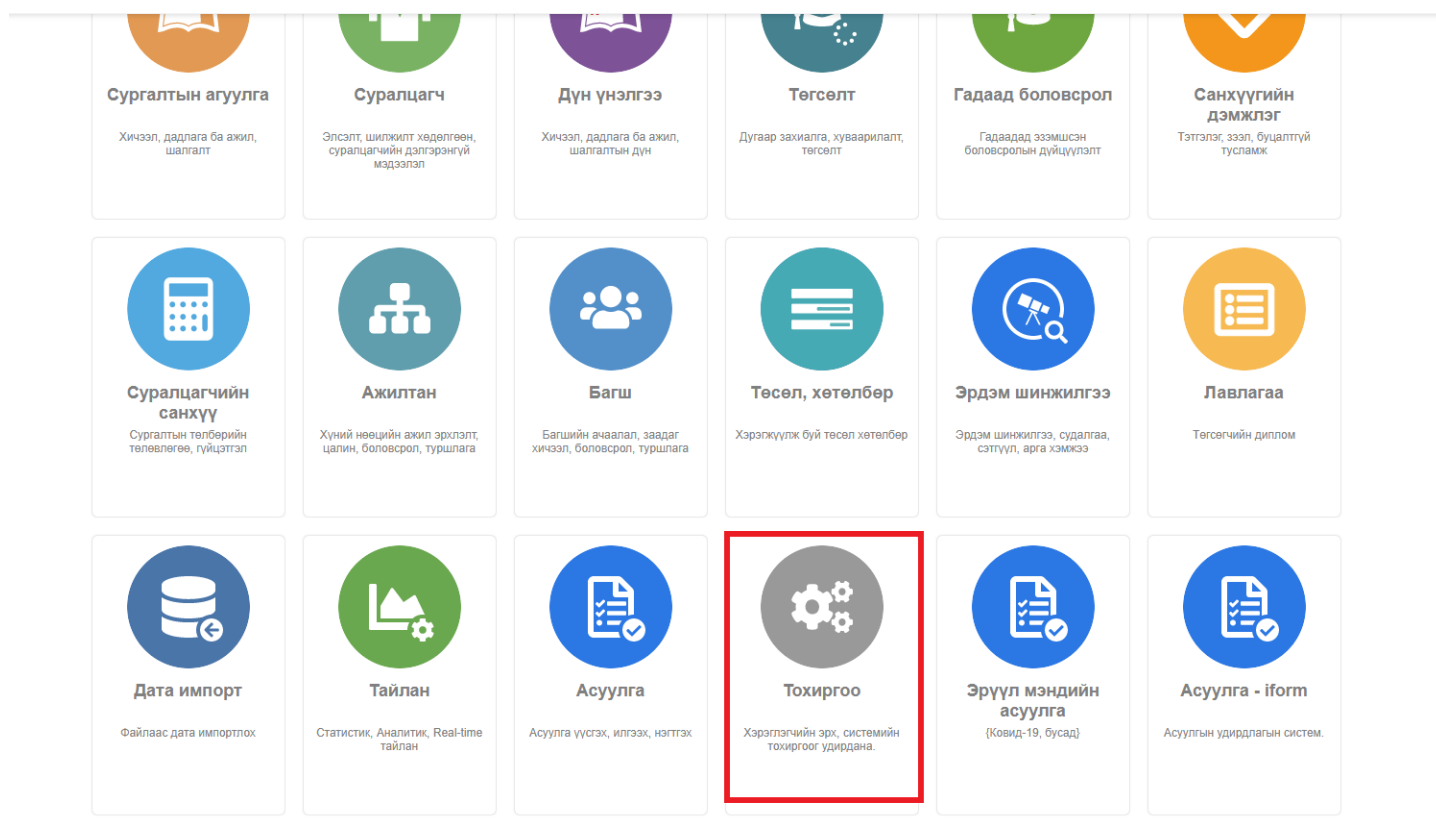
22.2.3.2. Эх сурвалжийн мэдээлэл засах

Эх сурвалжийн мэдээлэл засах үйлдлийг дараах дарааллаар хийнэ. **Үүнд:**

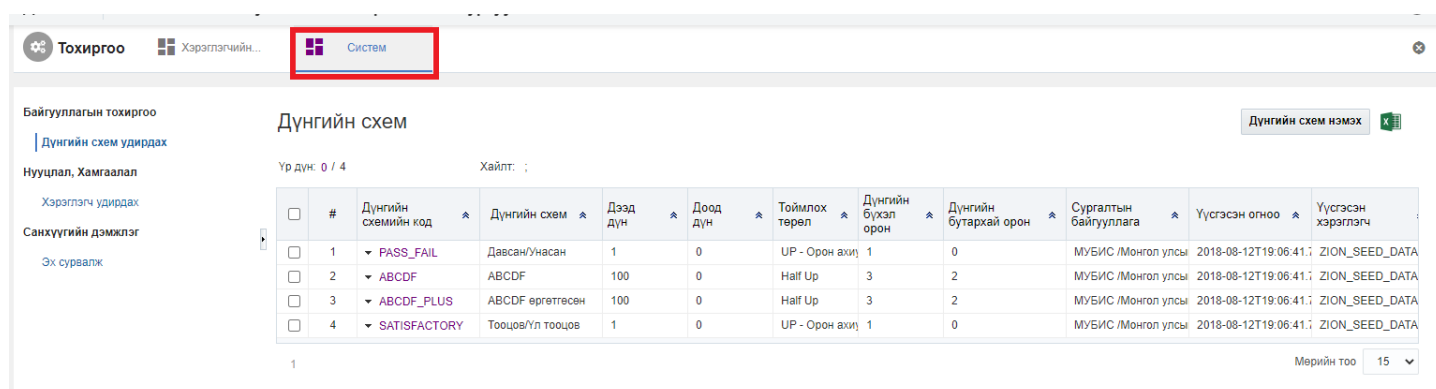
1. **Тохиргоо** ерөнхий цэсийг сонгоно.
2. Тохиргоо дэд хэсгээс **системийг** сонгоно.
3. Системийн тохиргооны жагсаалтаас **эх сурвалжийг** сонгоно.
4. Засах мөрийг сонгоод цонхны баруун дээд буланд байрлах **үйлдэл цэснээс засах** товч дарна.
5. Эх сурвалж цонхны засах мэдээллийг оруулаад **хадгалах** дарна.

Эх сурвалжийн мэдээлэл засах үйлдлийг дэлгэрэнгүй тайлбар:

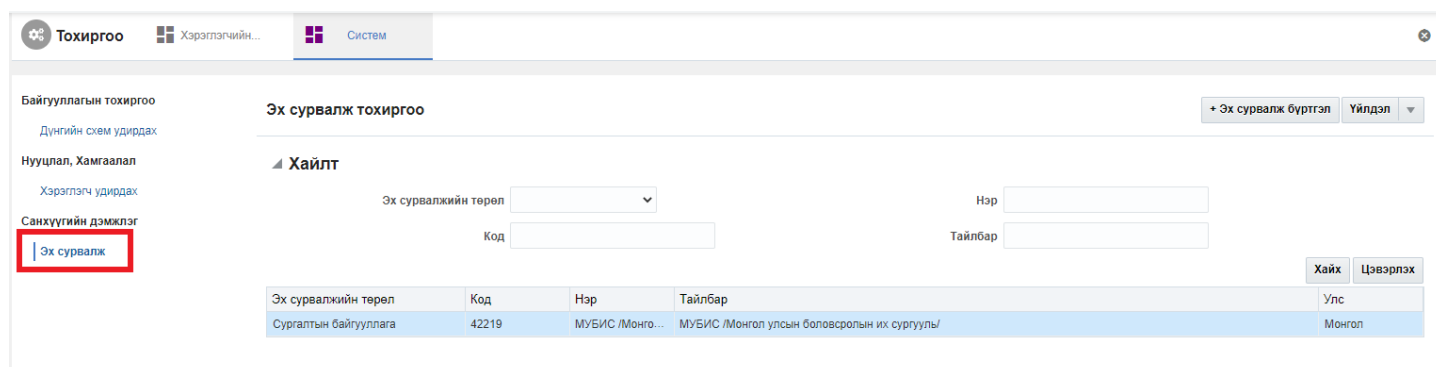
1. **Тохиргоо** ерөнхий цэсийг сонгоно.



2. Тохиргоо дэд хэсгээс **системийг** сонгоно.



3. Системийн тохиргооны жагсаалтаас **эх сурвалжийг** сонгоно.



4. Засах мөрийг сонгоод цонхны баруун дээд буланд байрлах **үйлдэл цэснээс** засах товч дарна.

Тохиргоо

Хэрэглэгчийн...

Систем

Байгууллагын тохиргоо

Дүнгийн схем удирдах

Нууцлал, Хамгаалал

Хэрэглэгч удирдах

Санхүүгийн дэмжлэг

Эх сурвалж

Эх сурвалж тохиргоо

+ Эх сурвалж бүртгэл

Үйлдэл

Засах

Устгах

Хайлт

Эх сурвалжийн төрөл

Код

Нэр

Тайлбар

Хайх

Цэвэрлэх

Эх сурвалжийн төрөл	Код	Нэр	Тайлбар	Улс
Сургалтын байгууллага	42219	МУБИС /Монго...	МУБИС /Монгол улсын боловсролын их сургууль/	Монгол

5. Эх сурвалж цонхны засах мэдээллийг оруулаад **хадгалах** дарна.

Эх сурвалж

Хадгалах

Хаах

* Эх сурвалжийн төрөл

Сургалтын байгууллаг

* Код

42219

* Нэр

МУБИС /Монгол улсын б

Тайлбар

МУБИС /Монгол улсын б

* Улс

Монгол

Хөтөлбөр

Код	Нэр	Тайлбар	Санхүүгийн дэмжлэгийн төрөл	Мөнгөн тэмдэгт	Зээлийн хүү	Зээлийн хүүгийн хугацаа	Барьцаалбартай эсэх
GRANT	Буцалтгүй тусламж	Буцалтгүй тусл	Буцалтгүй тус	Төгрөг	0	Сар	Тийм
SCHOLARSHIP	Тэтгэлэг	Тэтгэлэг	Тэтгэлэг	Төгрөг	0	Сар	Тийм
LOAN	Зээл	Зээл	Зээл	Төгрөг	0	Сар	Тийм
WORK_STUDY	Суралцангаа ажиллах	Суралцангаа ах	Суралцангаа	Төгрөг	0	Сар	Тийм

22.2.3.3. Эх сурвалжийн мэдээлэл устгах

Эх сурвалжийн мэдээлэл устгах үйлдэл хийхээс өмнө **дараах нөхцөл** биелсэн байх шаардлагатай.

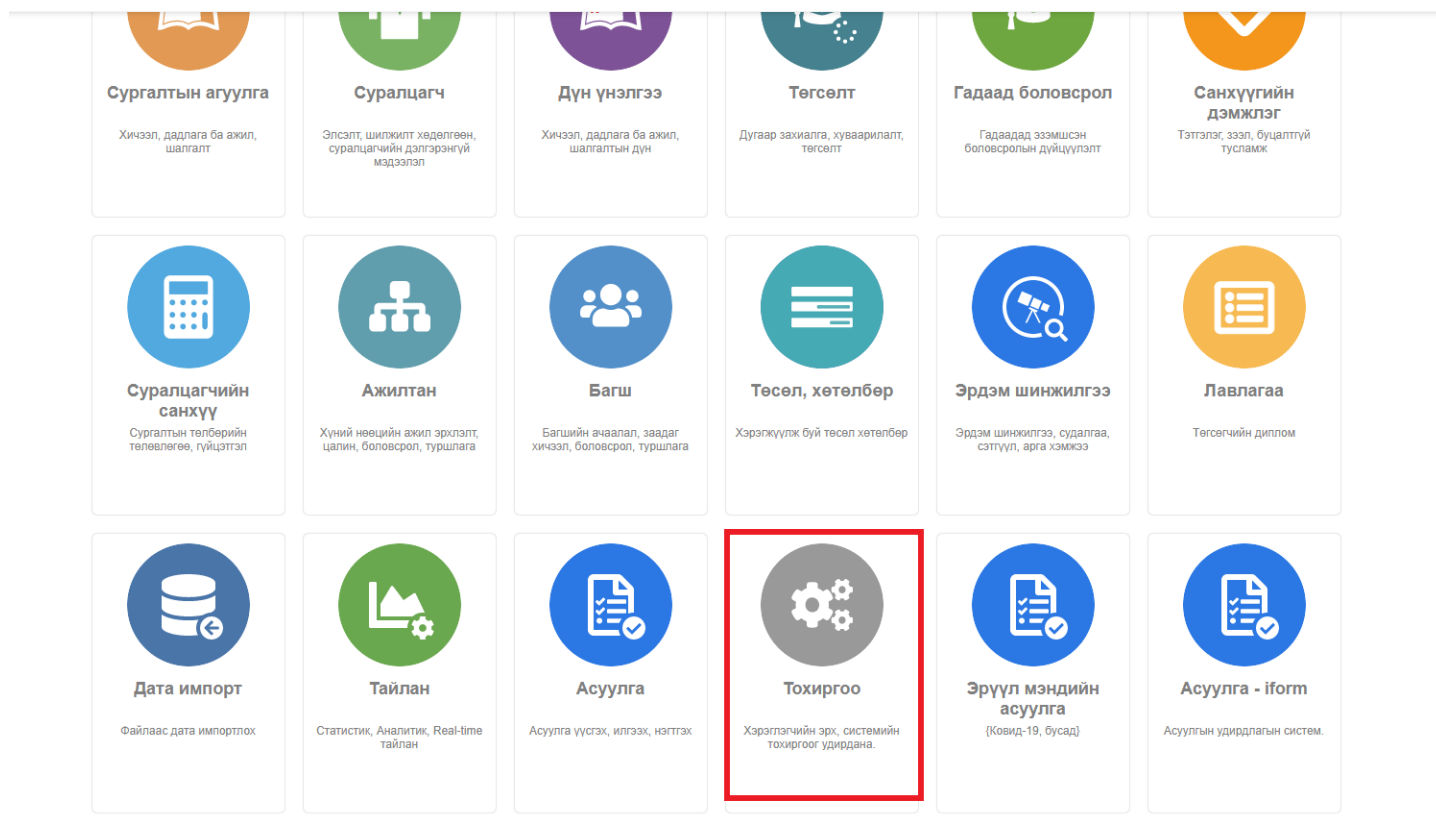
- Эх сурвалж дээр санхүүгийн дэмжлэг бүртгэгдээгүй байх

Эх сурвалжийн мэдээлэл устгах үйлдлийг дараах дарааллаар хийнэ. **Үүнд:**

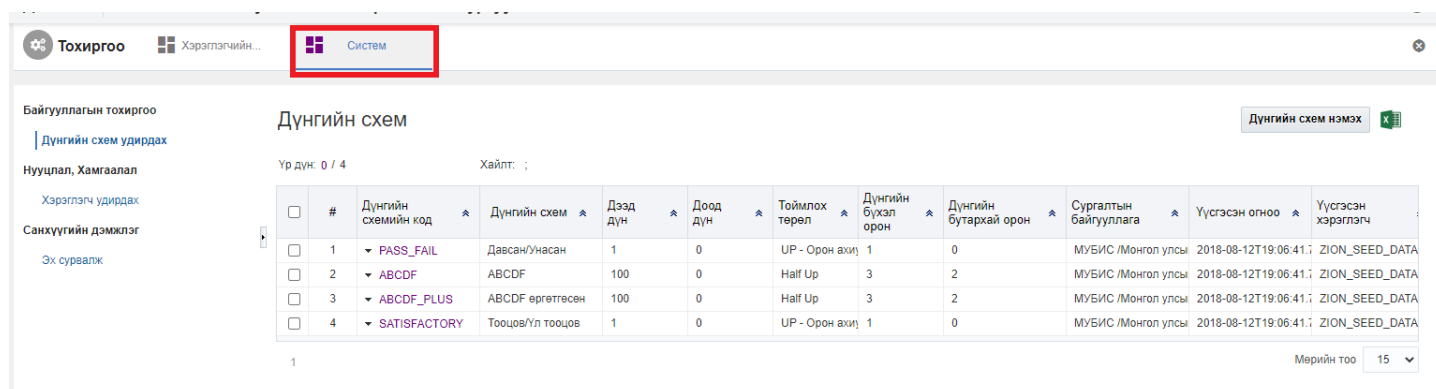
1. **Тохиргоо** ерөнхий цэсийг сонгоно.
2. Тохиргоо дэд хэсгээс **системийг** сонгоно.
3. Системийн тохиргооны жагсаалтаас **эх сурвалжийг** сонгоно.
4. Засах мөрийг сонгоод цонхны баруун дээд буланд байрлах **үйлдэл цэснээс устгах** товч дарна.
5. ДБУМС устгах боломжтой эсэхийг мэдээлнэ. Дэд цонхны **устгах** товч дарна.

Эх сурвалжийн мэдээлэл устгах үйлдлийг дэлгэрэнгүй тайлбар:

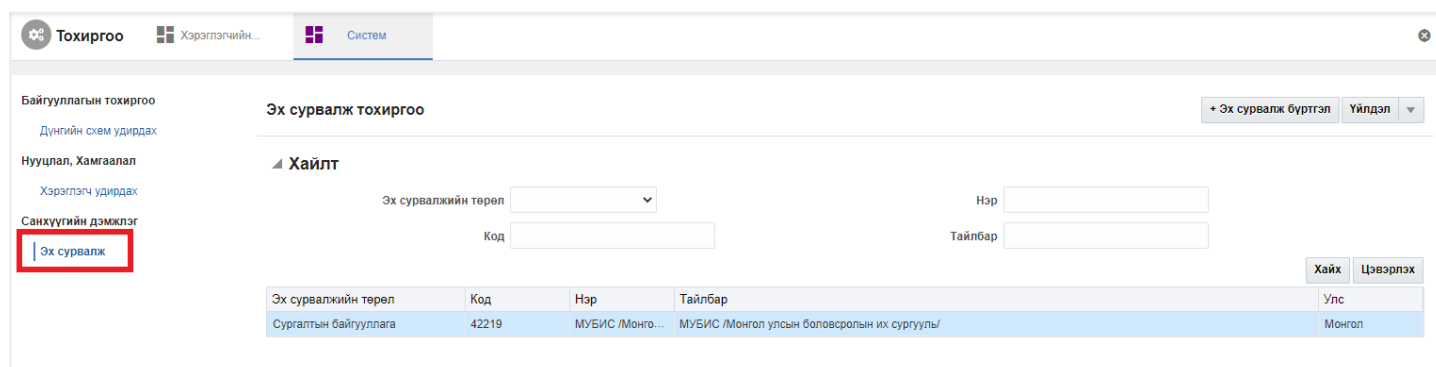
1. **Тохиргоо** ерөнхий цэсийг сонгоно.



2. Тохиргоо дэд хэсгээс **системийг** сонгоно.



3. Системийн тохиргооны жагсаалтаас **эх сурвалжийг** сонгоно.



4. Засах мөрийг сонгоод цонхны баруун дээд буланд байрлах **үйлдэл цэснээс устгах** товч дарна.

Тохиргоо

Хэрэглэгчийн...

Систем

Байгууллагын тохиргоо

Дүнгийн схем удирдах

Нууцлал, Хамгаалал

Хэрэглэгч удирдах

Санхүүгийн дэмжлэг

Эх сурвалж

Эх сурвалж тохиргоо

+ Эх сурвалж бүртгэл

Үйлдэл

Засах

Устгах

Хайлт

Эх сурвалжийн төрөл

Нэр

Код

Тайлбар

Хайх

Цэвэрлэх

Эх сурвалжийн төрөл	Код	Нэр	Тайлбар	Улс
Сургалтын байгууллага	42219	МУБИС /Монго...	МУБИС /Монгол улсын боловсролын их сургууль/	Монгол

5. ДБУМС устгах боломжтой эсэхийг мэдээлнэ. Дэд цонхны **устгах** товч дарна.