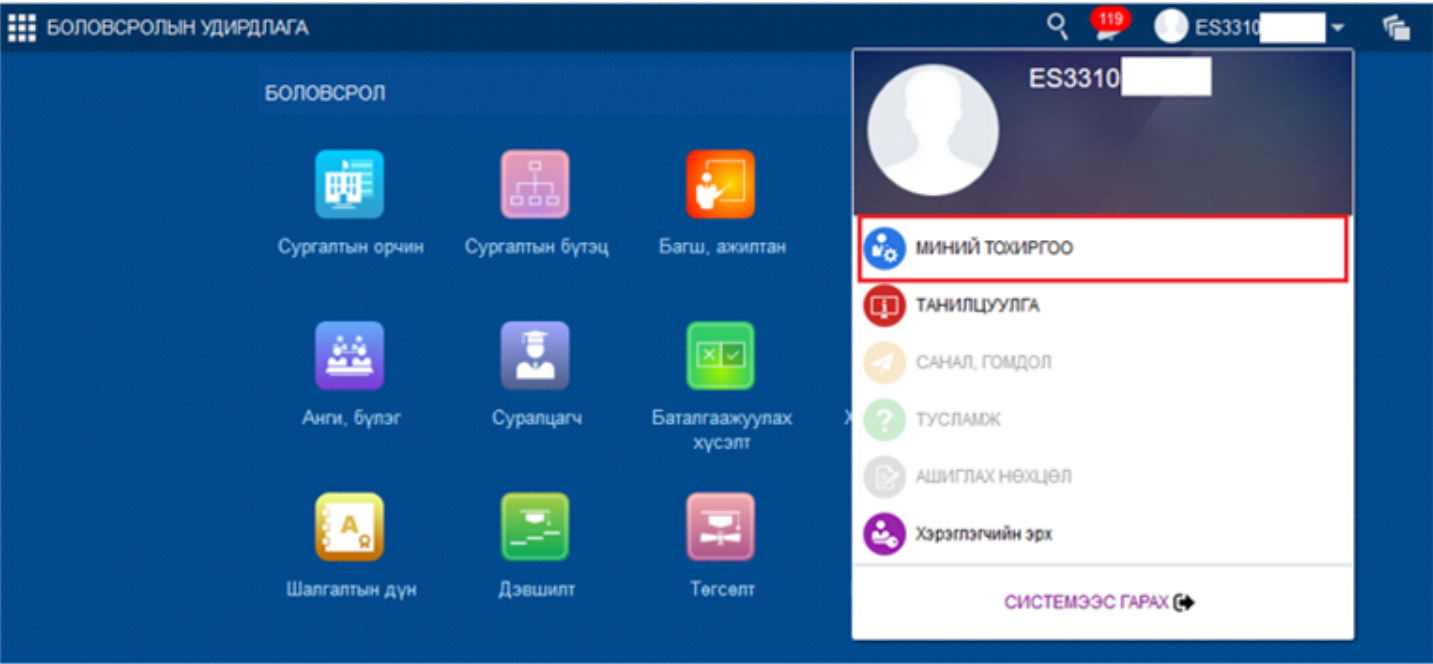


# 1.1. Хэрэглэгчийн интерфэйст тохиргоо хийх

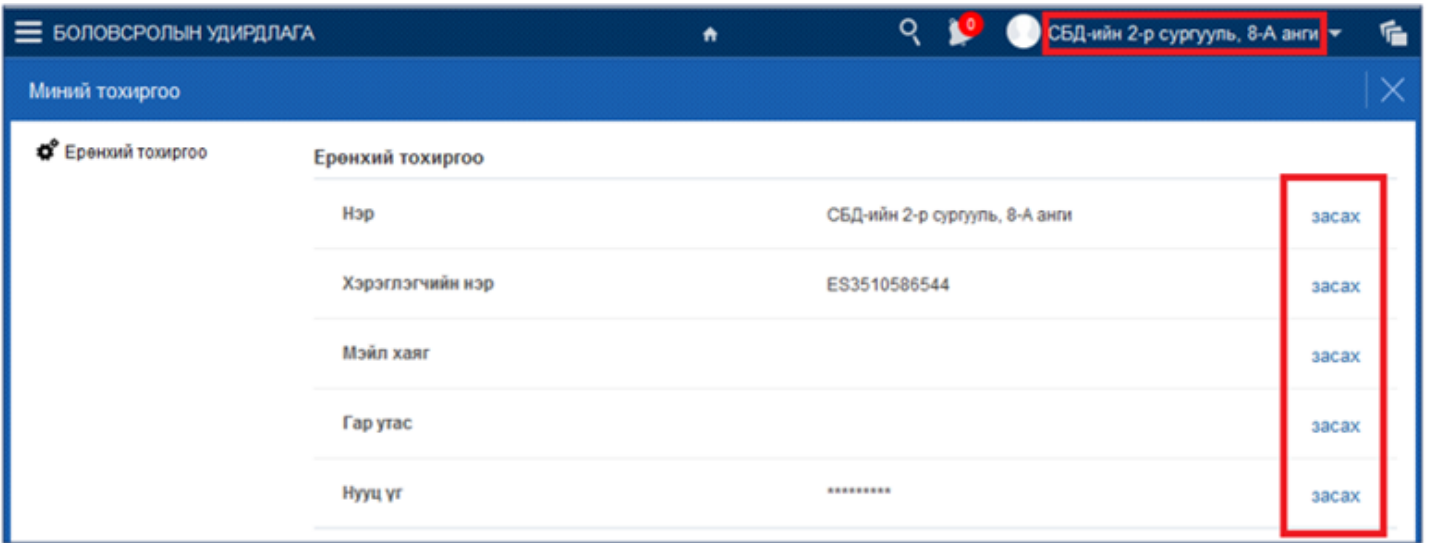
## 1.1. Хэрэглэгчийн интерфэйст тохиргоо хийх

Хэрэглэгчийн эрхээрээ нэвтэрч ороод өөрийн интерфэйсийн (хуудасны) өнгийг өөрчлөх; нэр, нууц үгээ өөрчлөх боломжтой. Дэлгэцийн баруун дээд буланд байрлах доош харсан сум дээр дарахад дараах цонх нээгдэнэ.



**Миний тохиргоо** мөрийг идэвхжүүлэн дарахад дараах цонх нээгдэнэ.

Мөр бүр дэх засах товч дарж мэдээллийг өөрчлөх боломжтой.

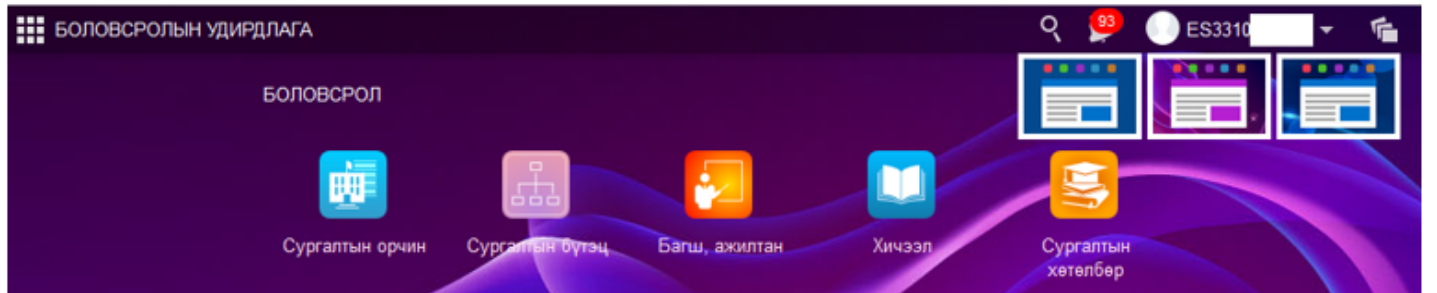


Нэр	Систем дээр ажиллаж байхад энэхүү нэр нь байнга харагдаж байдаг бөгөөд өөрчлөх боломжтой. Ж:
-----	--

Хэрэглэгчийн нэр	СБД-ийн 2-р сургууль, 8-А анги
Мэйл хаяг	Хэрэглэгчийн нэр систем руу нэвтрэх үед ашиглах системээс олгосон нэр бөгөөд өөрчлөх боломжгүй.
Гар утас	Ж: es33105865xx
Нууц үг	Хэрэглэгч өөрийн мэйл хаягийг оруулна.
	Хэрэглэгч өөрийн холбоо барих утасны дугаарыг оруулна.
	Хэрэглэгч систем руу нэвтрэх нууц үг бөгөөд өөрчлөх боломжтой.

**Дэлгэцийн дэвсгэр өнгө өөрчлөх**

Хэрэглэгчийн эрхээр нэвтрэн орсны дараа системийн дэлгэцийн дэвсгэр өнгийг дараах дарааллаар өөрчлөх боломжтой.



Хэрэглэг