

22.2.3.3. Эх сурвалжийн мэдээлэл устгах

Эх сурвалжийн мэдээлэл устгах үйлдэл хийхээс өмнө **дараах нөхцөл** биелсэн байх шаардлагатай.



















- Эх сурвалж дээр санхүүгийн дэмжлэг бүртгэгдээгүй байх

Эх сурвалжийн мэдээлэл устгах үйлдлийг дараах дарааллаар хийнэ. **Үүнд:**

1. **Тохиргоо** ерөнхий цэсийг сонгоно.
2. Тохиргоо дэд хэсгээс **системийг** сонгоно.
3. Системийн тохиргооны жагсаалтаас **эх сурвалжийг** сонгоно.
4. Засах мөрийг сонгоод цонхны баруун дээд буланд байрлах **үйлдэл цэснээс устгах** товч дарна.
5. ДБУМС устгах боломжтой эсэхийг мэдээлнэ. Дэд цонхны **устгах** товч дарна.

Эх сурвалжийн мэдээлэл устгах үйлдлийг дэлгэрэнгүй тайлбар:

1. **Тохиргоо** ерөнхий цэсийг сонгоно.

 Сургалтын агуулга Хичээл, дадлага ба ажил, шалгалт	 Суралцагч Элсэлт, шилжилт хөдөлгөөн, суралцагчийн дэлгэрэнгүй мэдээлэл	 Дүн үнэлгээ Хичээл, дадлага ба ажил, шалгалтын дүн	 Төгсөлт Дугаар захиалга, хуваарилалт, төгсөлт	 Гадаад боловсрол Гадаадад эзэмшсэн боловсролын дүйцүүлэлт	 Санхүүгийн дэмжлэг Тэтгэлэг, зээл, буцалтгүй тусламж
 Суралцагчийн санхүү Сургалтын төлбөрийн төлөвлөгөө, гүйцэтгэл	 Ажилтан Хүний нөөцийн ажил эрхлэлт, цалин, боловсрол, туршлага	 Багш Багшийн ачаалал, заадаг хичээл, боловсрол, туршлага	 Төсөл, хөтөлбөр Хэрэгжүүлж буй төсөл хөтөлбөр	 Эрдэм шинжилгээ Эрдэм шинжилгээ, судалгаа, сэтгүүл, арга хэмжээ	 Лавлагаа Төгсөгчийн диплом
 Дата импорт Файлаас дата импортлох	 Тайлан Статистик, Аналитик, Real-time тайлан	 Асуулга Асуулга үүсгэх, илгээх, нэгтгэх	 Тохиргоо Хэрэглэгчийн эрх, системийн тохиргоог удирдана.	 Эрүүл мэндийн асуулга {Ковид-19, бусад}	 Асуулга - iform Асуулгын удирдлагын систем.

2. Тохиргоо дэд хэсгээс **системийг** сонгоно.

Тохиргоо

Хэрэглэгчийн...

Систем

Байгууллагын тохиргоо

Дүнгийн схем удирдах

Нууцлал, Хамгаалал

Хэрэглэгч удирдах

Санхүүгийн дэмжлэг

Эх сурвалж

Дүнгийн схем

Дүнгийн схем нэмэх

Үр дүн: 0 / 4

Хайлт: ;

<input type="checkbox"/>	#	Дүнгийн схемийн код	Дүнгийн схем	Дээд дүн	Доод дүн	Тоймлох төрөл	Дүнгийн бүхэл орон	Дүнгийн бутархай орон	Сургалтын байгууллага	Үүсгэсэн огноо	Үүсгэсэн хэрэглэгч
<input type="checkbox"/>	1	PASS_FAIL	Давсан/Унасан	1	0	UP - Орон ахи	1	0	МУБИС /Монгол улсы	2018-08-12T19:06:41.7	ZION_SEED_DATA
<input type="checkbox"/>	2	ABCDF	ABCDF	100	0	Half Up	3	2	МУБИС /Монгол улсы	2018-08-12T19:06:41.7	ZION_SEED_DATA
<input type="checkbox"/>	3	ABCDF_PLUS	ABCDF өргөтгөсөн	100	0	Half Up	3	2	МУБИС /Монгол улсы	2018-08-12T19:06:41.7	ZION_SEED_DATA
<input type="checkbox"/>	4	SATISFACTORY	Тооцог/Үл тооцог	1	0	UP - Орон ахи	1	0	МУБИС /Монгол улсы	2018-08-12T19:06:41.7	ZION_SEED_DATA

1

Мөрийн тоо 15

3. Системийн тохиргооны жагсаалтаас **эх сурвалжийг** сонгоно.

Тохиргоо

Хэрэглэгчийн...

Систем

Байгууллагын тохиргоо

Дүнгийн схем удирдах

Нууцлал, Хамгаалал

Хэрэглэгч удирдах

Санхүүгийн дэмжлэг

Эх сурвалж

Эх сурвалж тохиргоо

+ Эх сурвалж бүртгэл

Үйлдэл

Хайлт

Эх сурвалжийн төрөл

Нэр

Код

Тайлбар

Хайх

Цэвэрлэх

Эх сурвалжийн төрөл	Код	Нэр	Тайлбар	Улс
Сургалтын байгууллага	42219	МУБИС /Монго...	МУБИС /Монгол улсын боловсролын их сургууль/	Монгол

4. Засах мөрийг сонгоод цонхны баруун дээд буланд байрлах **үйлдэл цэснээс устгах** товч дарна.

Тохиргоо

Хэрэглэгчийн...

Систем

Байгууллагын тохиргоо

Дүнгийн схем удирдах

Нууцлал, Хамгаалал

Хэрэглэгч удирдах

Санхүүгийн дэмжлэг

Эх сурвалж

Эх сурвалж тохиргоо

+ Эх сурвалж бүртгэл

Үйлдэл

Засах

Устгах

Хайлт

Эх сурвалжийн төрөл

Нэр

Код

Тайлбар

Хайх

Цэвэрлэх

Эх сурвалжийн төрөл	Код	Нэр	Тайлбар	Улс
Сургалтын байгууллага	42219	МУБИС /Монго...	МУБИС /Монгол улсын боловсролын их сургууль/	Монгол

5. ДБУМС устгах боломжтой эсэхийг мэдээлнэ. Дэд цонхны **устгах** товч дарна.